



CONTROL DE HORARIOS



Contenido

- Obligatoriedad de registrar la jornada de trabajo
- Solución TimeMoto by Safescan
 - Terminales
 - Software
 - Accesorios
- Primera instalación de TimeMoto
- Registro de huellas y rostro
- Garantía y servicio técnico
- Centro de soporte TimeMoto
- Preguntas y respuestas

Real Decreto-ley 8/2019, de 8 de marzo, de medidas urgentes de protección social y de lucha contra la precariedad laboral en la jornada de trabajo.

... determinadas disposiciones dirigidas a establecer el registro de la jornada de trabajo, a los efectos de garantizar el cumplimiento de los límites en materia de jornada, de crear un marco de seguridad jurídica tanto para las personas trabajadoras como para las empresas y de posibilitar el control por parte de la Inspección de Trabajo y Seguridad Social ...

CAPÍTULO III

Medidas de lucha contra la precariedad laboral en la jornada de trabajo

Se modifica el artículo 34, añadiendo un nuevo apartado 9, con la siguiente redacción:

- ✓ La empresa **garantizará el registro diario de jornada, que deberá incluir el horario concreto de inicio y finalización de la jornada de trabajo** de cada persona trabajadora, sin perjuicio de la flexibilidad horaria que se establece en este artículo.
- ✓ Mediante negociación colectiva o acuerdo de empresa o, en su defecto, decisión del empresario previa consulta con los representantes legales de los trabajadores en la empresa, **se organizará y documentará este registro de jornada**.
- ✓ La empresa **conservará los registros a que se refiere este precepto durante cuatro años** y permanecerán a disposición de las personas trabajadoras, de sus representantes legales y de la Inspección de Trabajo y Seguridad Social.

Artículo 11. Infracciones laborales.

Se modifica el apartado 5 del artículo 7 del texto refundido de la Ley sobre Infracciones y Sanciones en el Orden Social

- ✓ **La transgresión de las normas** y los límites legales o pactados en materia de jornada, trabajo nocturno, horas extraordinarias, horas complementarias, descansos, vacaciones, permisos, **registro de jornada** y, en general, el tiempo de trabajo a que se refieren los artículos 12, 23 y 34 a 38 del Estatuto de los Trabajadores
- ✓ Es una infracción grave con sanciones que pueden ir desde los 626 a los **6.250 euros**

Entrada en vigor:

El registro de jornada establecido en el apartado 9 del artículo 34 ..., será de aplicación **a los dos meses** de su publicación en el «Boletín Oficial del Estado»

SOLUCIÓN SENCILLA Y COMPLETA PARA GESTIONAR LOS HORARIOS Y LA PRESENCIA DEL PERSONAL

- Es una solución completa totalmente diseñada y desarrollada por Safescan lo que nos permite incluir terminales para fichar y software de gestión



- Es una solución para controlar las entradas y salidas de los trabajadores, pero no incluye sistemas para activar la apertura de puertas ni dispone de sirenas o alarmas
- Ofrece varias opciones del sistema de fichaje:
Código PIN, Tarjeta RFID, huella dactilar, reconocimiento facial



- Cumple con el RGPD

SOLUCIÓN SENCILLA Y COMPLETA PARA GESTIONAR LOS HORARIOS Y LA PRESENCIA DEL PERSONAL

- Dispone de dos opciones de software de gestión

- Opción de software para PC

Para empresas con una sola localización y un administrador del sistema
Se instala en un solo PC y no permite el acceso en red



- Opción de software en la nube o Cloud

Para empresas con varias localizaciones o delegaciones

Multiusuario

Acceso al software desde el navegador y desde cualquier dispositivo con conexión a internet

Cualquier usuario puede consultar sus datos

Permite fichaje desde el ordenador y desde un móvil (app) indica la geolocalización

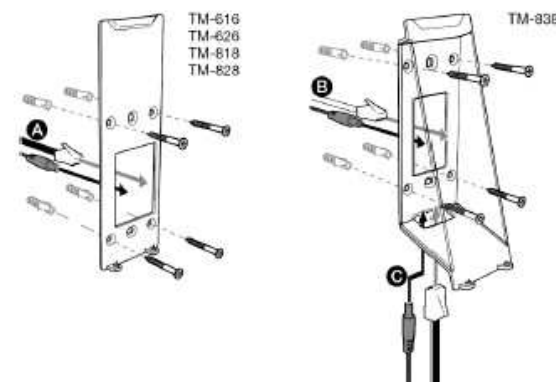


- No es integrable con otros softwares de gestión, pero permite la descarga de los datos en formato Excel – csv
- Fácil de instalar y de poner en marcha. No es necesario ser un experto

¡Todo a un precio atractivo!

TERMINALES O CONTROLADORES DE PRESENCIA

- ✓ Necesitan conexión eléctrica (Incluyen transformador)
- ✓ Se incluye soporte, tornillos y tacos para colgar en la pared
- ✓ Se tienen que conectar a internet
LAN /Ethernet y WiFi



- ✓ Puerto USB

No sirve para alimentar ni conectar al ordenador

Sirve para cargar / descargar datos de usuarios y fichajes cuando no hay posibilidad de conexión a internet

Al comprar un terminal siempre se incluye la licencia del software TimeMoto PC

Al comprar un terminal se puede probar TimeMoto Cloud Plus gratis durante 30 días

SERIE TIMEMOTO TM-600

TimeMoto TM-616 y TM-626

- Para hasta 200 usuarios
- TM-616: Fichar con código PIN, tarjetas o llaveros RFID
- TM-626: Fichar con código PIN, tarjetas o llaveros RFID y huella dactilar
- Conexión Ethernet y Wi-Fi
- Pantalla TFT en color de 2,8"
- Teclado convencional
- Puerto USB
- Almacena hasta 10.000 fichajes
- Incluye 5 tarjetas RFID
- Procesador Dual Core de 1 GHz
- 64 MB RAM / 128 MB memoria Flash



SERIE TIMEMOTO TM-800

TimeMoto TM-818, TM-828 y TM-838

- Para hasta 2000 usuarios
- TM-818: Fichar con código PIN, tarjetas o llaveros RFID
- TM-828: Fichar con código PIN, tarjetas o llaveros RFID y huella dactilar
- TM-838: Fichar con código PIN, tarjetas o llaveros RFID y reconocimiento facial
- Conexión Ethernet y Wi-Fi
- Pantalla TFT en color de 3,5"
- Teclado táctil
- Puerto USB
- Almacena hasta 100.000 fichajes
- Incluye 5 tarjetas RFID
- Procesador Dual Core de 1,2 GHz
- 64 MB RAM / 128 MB memoria Flash



CONTROLADORES DE PRESENCIA



TimeMoto TM-616
Referencia 125-0585



TimeMoto TM-626
Referencia 125-0586



TimeMoto TM-818
Referencia 125-0587



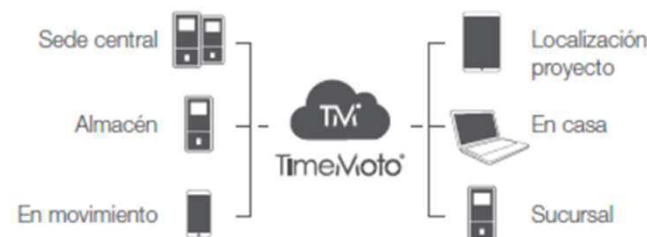
TimeMoto TM-828
Referencia 125-0588



TimeMoto TM-838
Referencia 125-0589

SOFTWARE TimeMoto

- ✓ Sirve para gestionar usuarios, horarios, terminales, ausencias, informes, listado de presencia, etc.
- ✓ Dos opciones:
 - TimeMoto para PC
 - TimeMoto Cloud
- ✓ Y dos versiones para cada opción
 - TimeMoto PC y TimeMoto PC Plus
 - TimeMoto Cloud y TimeMoto Cloud Plus



Opción de software para PC – Para empresas con una sola localización y un administrador del sistema

Opción de software en la nube o Cloud - Para empresas con varias localizaciones o delegaciones
Multiusuario

Acceso al software desde el navegador y en la que cualquier usuario puede consultar sus datos.
Permite fichaje desde un móvil e indica la geolocalización

TimeMoto PC / PC Plus

Controla las horas de trabajo
Múltiples horarios de trabajo
Calcula horas extras
Funciones de redondeo
Lista de presencia en tiempo real
Código de proyecto/trabajo/ausencias
Informes
Exportación fichajes en formato Excel csv y a programas de nóminas
-Plus:
Herramienta de planificación gráfica para crear horarios variables, vacaciones y ausencias

TimeMoto Cloud / Cloud Plus

Controla las horas de trabajo
Múltiples horarios de trabajo
Calcula horas extras
Funciones de redondeo
Lista de presencia en tiempo real
Código de proyecto/trabajo/ausencias
Informes
Exportación fichajes en formato Excel csv y a programas de nóminas
-Plus:
Planificación de horarios variables, vacaciones y ausencias
Notificaciones (retrasos, ausencias)

TIMEMOTO PC SOFTWARE / CLOUD



Software TimeMoto	TM PC Software	TM PC Software Plus	TM Cloud	TM Cloud Plus
Informe de asistencia en tiempo real	✓	✓	✓	✓
Horarios de trabajo	✓	✓	✓	✓
Códigos de proyecto/trabajo	✓	✓	✓	✓
Gestión de fichajes / informes	✓	✓	✓	✓
Exportación a Excel, pdf y .csv	✓	✓	✓	✓
Calcula las horas extra	✓	✓	✓	✓
Fichaje en la nube	-	-	✓	✓
Códigos de trabajo avanzados	-	-	✓	✓
Uso multicliente	-	-	✓	✓
Acceso a los datos desde cualquier localización	-	-	✓	✓
Exportación a la mayoría de los programas de nóminas	-	✓	-	✓
Turnos / Festivos / Planificación de ausencias	-	✓	-	✓
	Referencia 139-0601 incluido	Referencia 139-0600	Referencia 139-0590 25 usuarios	Referencia 139-0591 25 usuarios

SOFTWARE TimeMoto
Modelo de precios

✓ **TimeMoto PC**

Licencia perpetua

Actualizaciones gratuitas

TimeMoto PC -> incluido al comprar un terminal

TimeMoto PC Plus -> licencia de pago que habilita las funciones de la versión Plus (Referencia 139-0600)

✓ **TimeMoto Cloud / Cloud Plus**

Pago por uso

Suscripciones de 12 meses para un número de usuarios

>> Suscripción mínima y obligatoria para 25 usuarios <<

Suscripción inicial para 25 usuarios TimeMoto Cloud (Referencia 139-0590)

Suscripción inicial para 25 usuarios TimeMoto Cloud Plus(Referencia 139-0591)

Pack de expansión de +25 usuarios (Referencia 139-0592)

Pack de expansión de + 100 usuarios (Referencia 139-0593)

✓ **Importante**

Al comprar un terminal siempre se incluye la licencia del software TimeMoto PC

Al comprar un terminal se puede probar TimeMoto Cloud Plus gratis durante 30 días

- ✓ Además, antes de comprar la solución TimeMoto, y GRATIS durante 30 días ofrecemos la posibilidad de:

Descargar el software TimeMoto PC Plus

<https://www.safescan.com/es/download/details/file-2373/tmsetup.zip>

Solicitar claves de acceso a TimeMoto Cloud Plus

<https://www.safescan.com/es/store/controladores-de-presencia/timemoto-cloud>

TIMEMOTO ACCESORIOS

TimeMoto RF-100 TARJETAS RFID
Pack de 25 tarjetas
Referencia 125-0603

TimeMoto RF-110 LLAVEROS RFID
Pack de 25 llaveros
Referencia 125-0604

Solo para la opción TimeMoto PC / PC Plus

TimeMoto RF-150 LECTOR USB RFID
Lee tarjetas RFID
Referencia 125-0605

TimeMoto FP-150 LECTOR USB DE HUELLA DIGITAL
Iniciar sesión con su huella dactilar y registrar huellas de los usuarios
Referencia 125-0606



Fichar con una tarjeta / llavero RFID

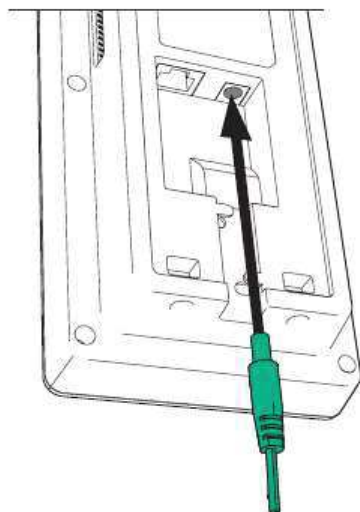


Activar tarjetas RFID o registrar huellas directamente en el PC

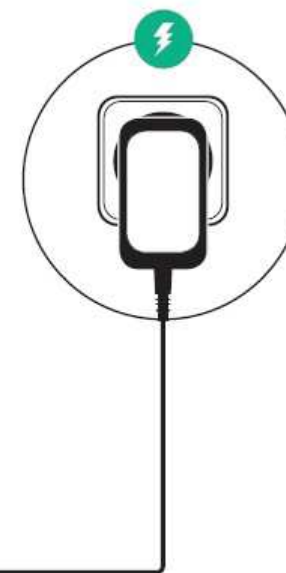
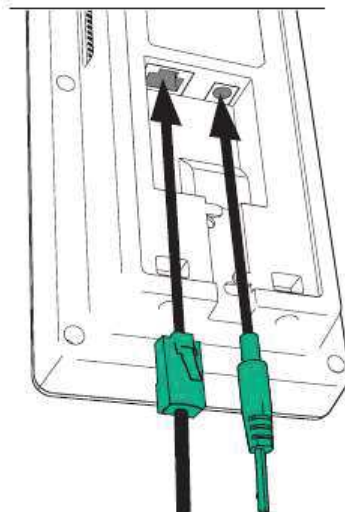


CÓMO INSTALAR Y CONFIGURAR TIMEMOTO

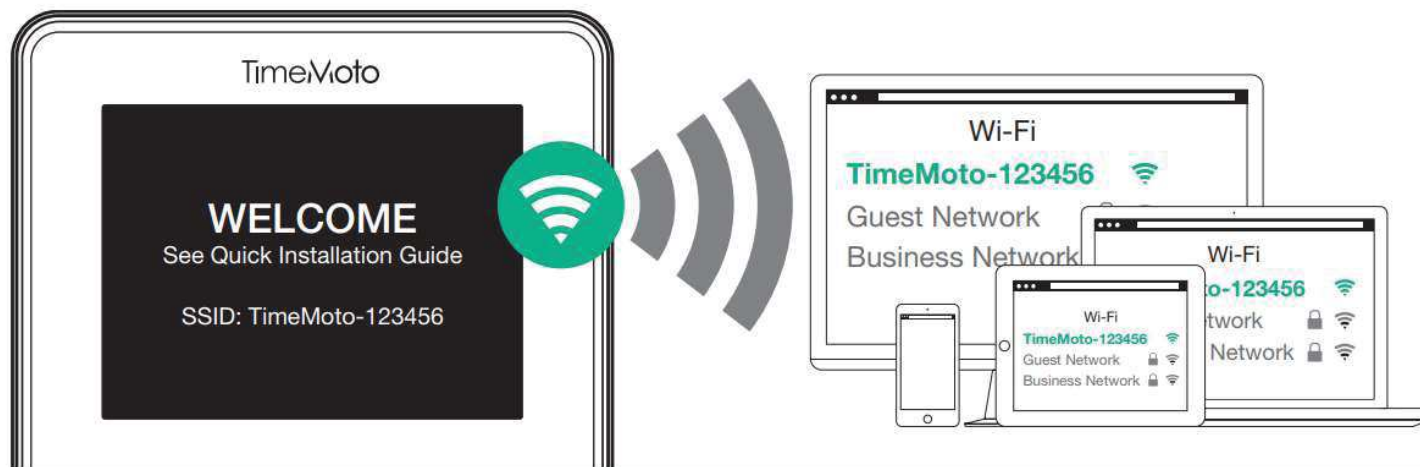
Option 1: WI-FI 



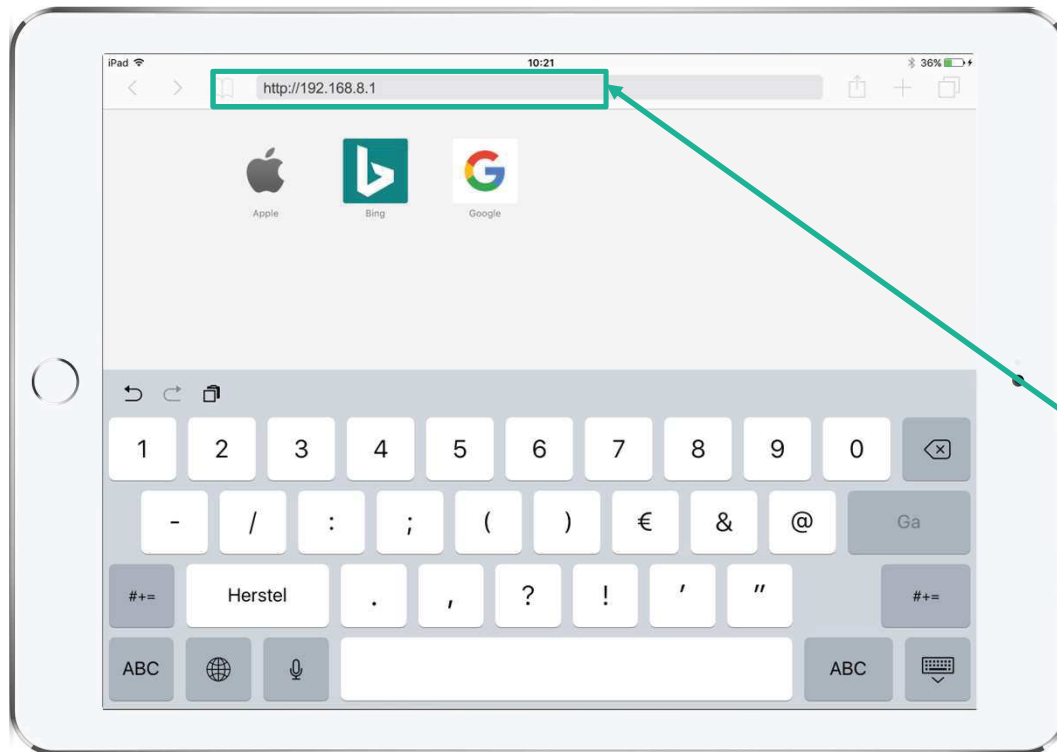
Option 2: LAN 



CÓMO INSTALAR Y CONFIGURAR TIMEMOTO



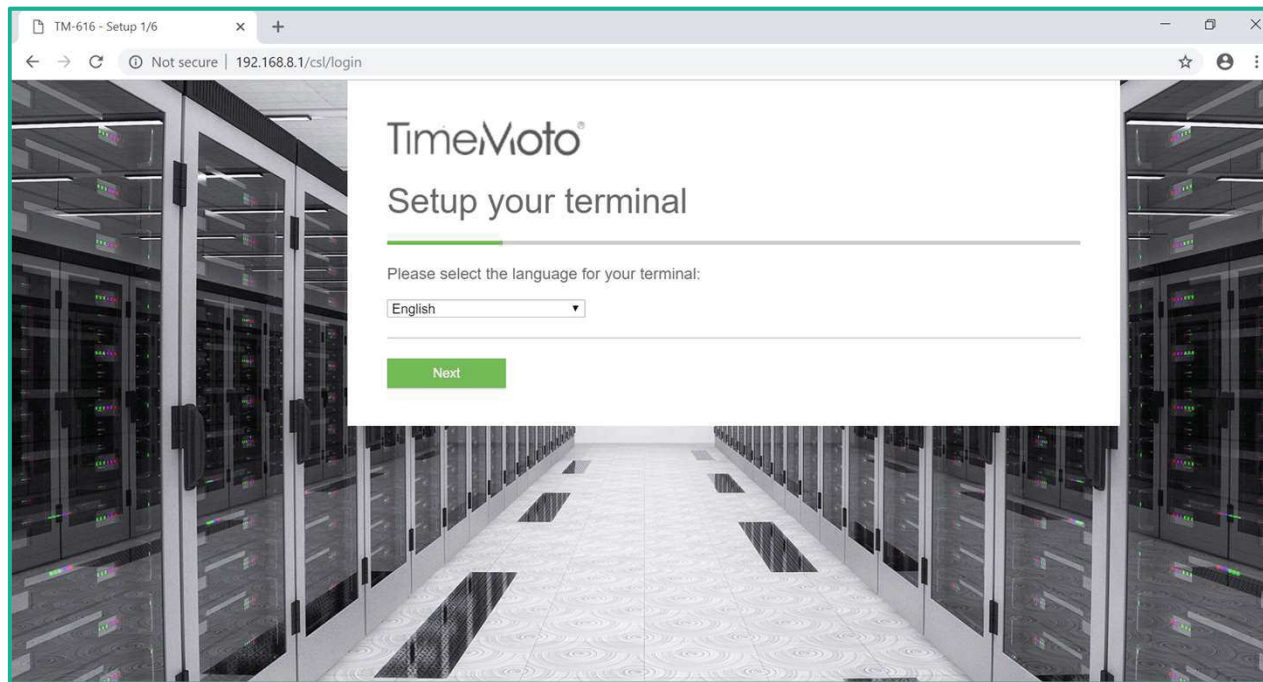
CÓMO INSTALAR Y CONFIGURAR TIMEMOTO



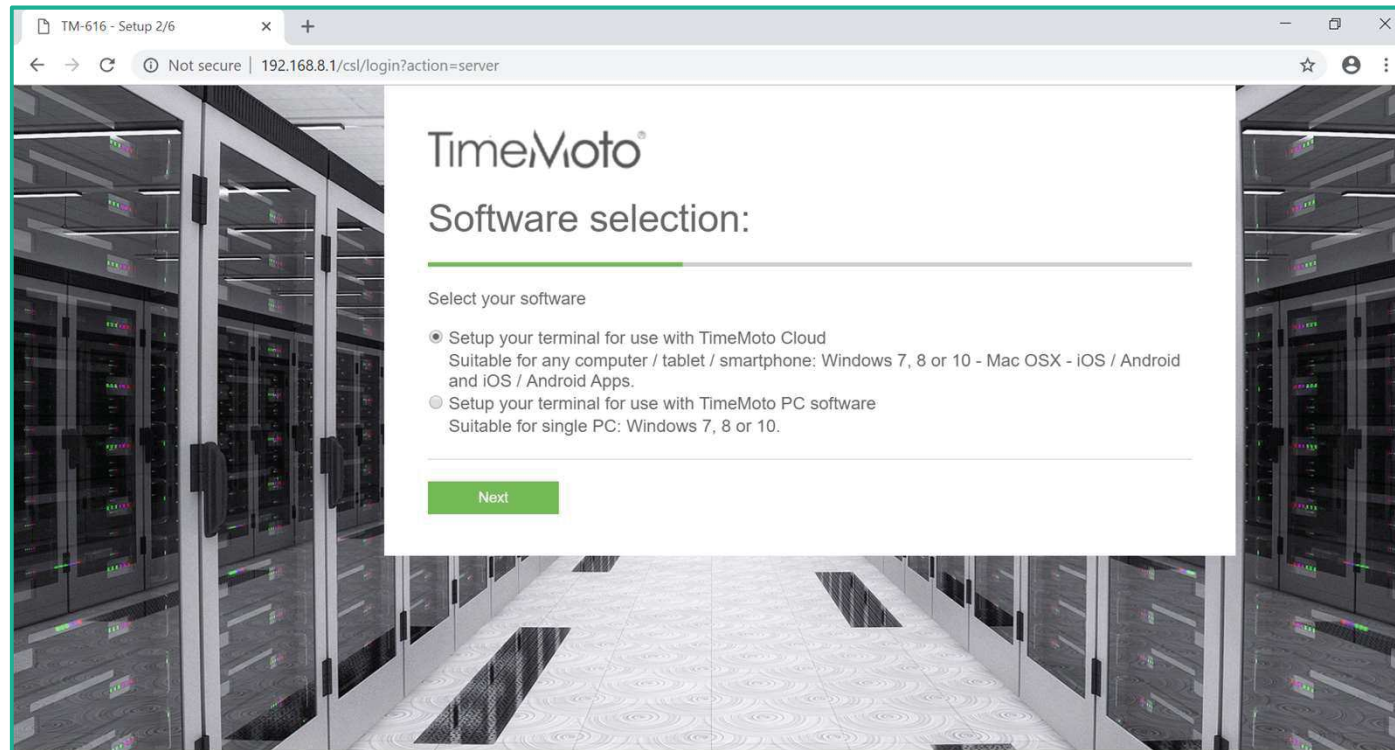
Cuando haya establecido correctamente una conexión Wi-Fi con su terminal TimeMoto, abra su navegador Web. Éste puede ser Google Chrome, Microsoft Edge, Mozilla Firefox o Apple Safari.

Vaya a la URL – <http://192.168.8.1>

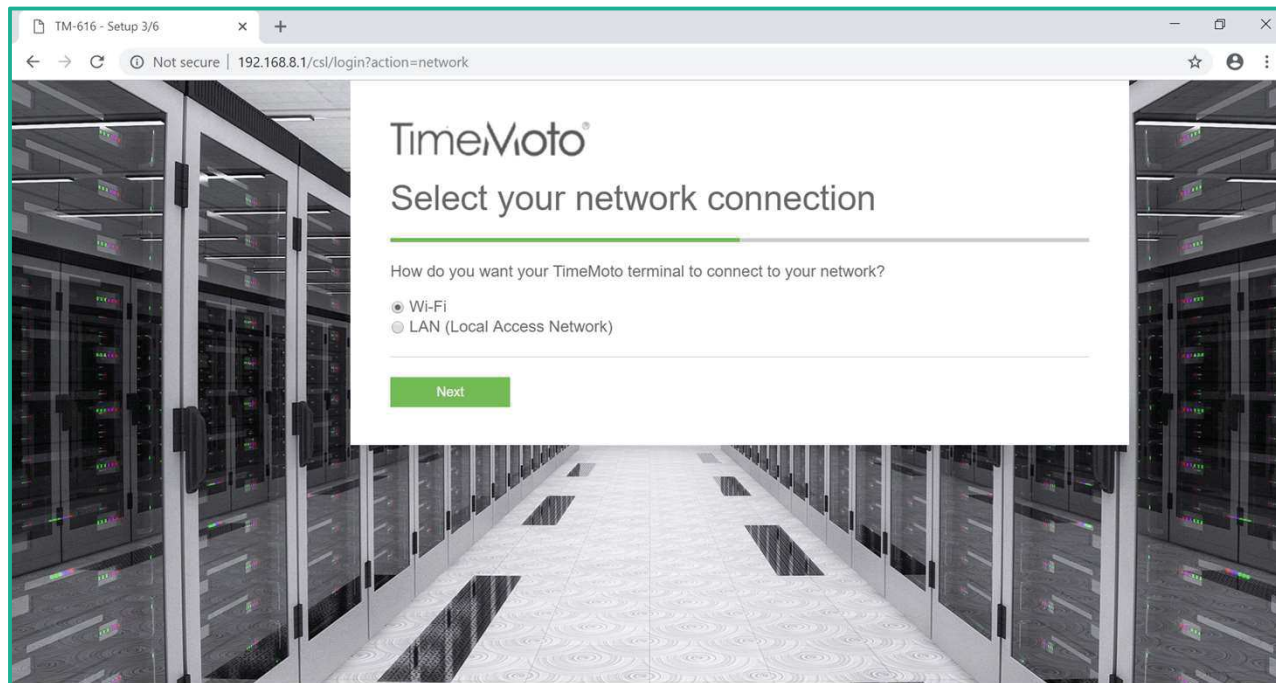
CÓMO INSTALAR Y CONFIGURAR TIMEMOTO



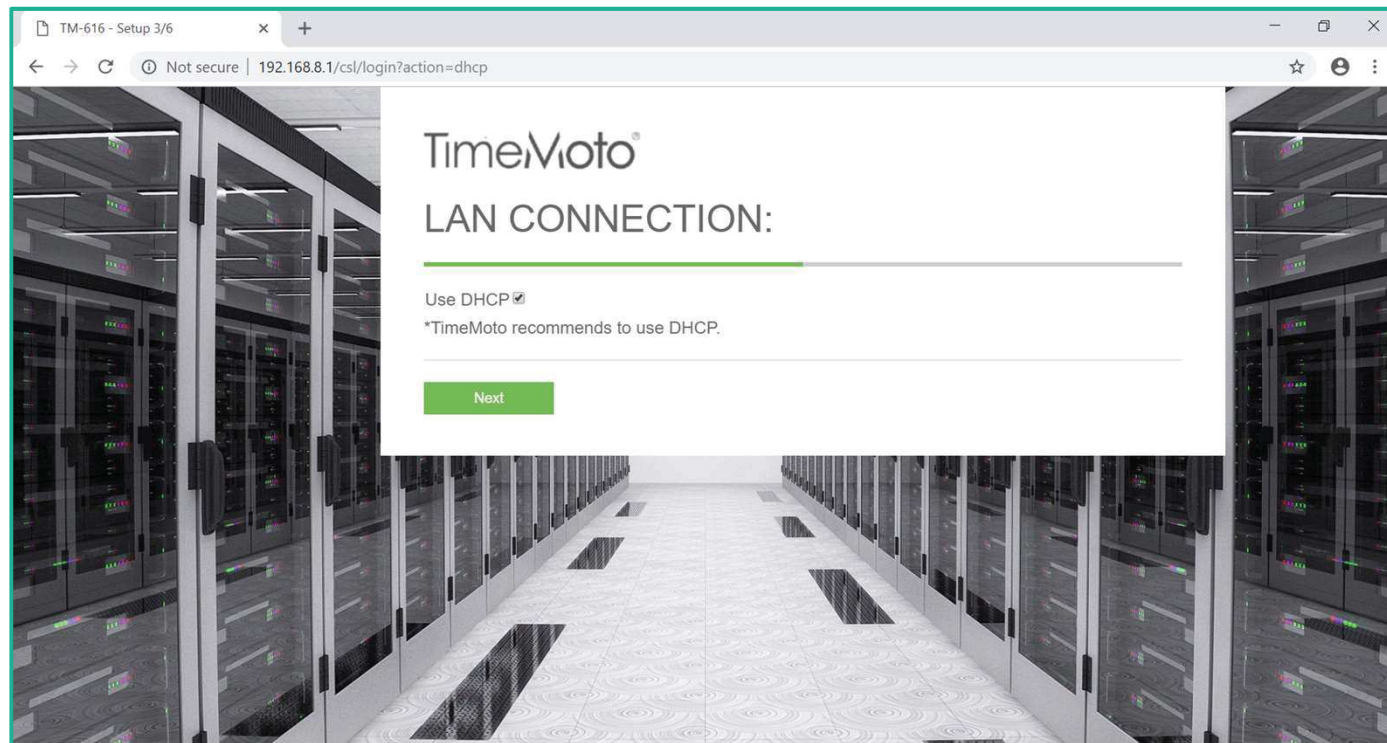
CÓMO INSTALAR Y CONFIGURAR TIMEMOTO



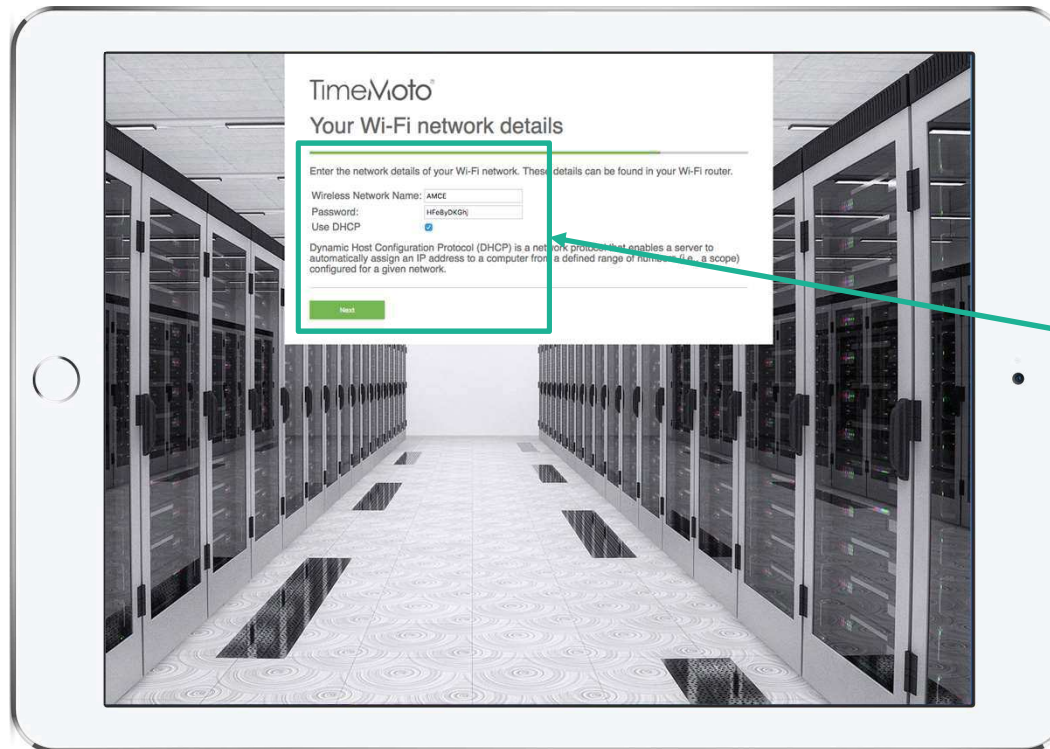
CÓMO INSTALAR Y CONFIGURAR TIMEMOTO



CÓMO INSTALAR Y CONFIGURAR TIMEMOTO



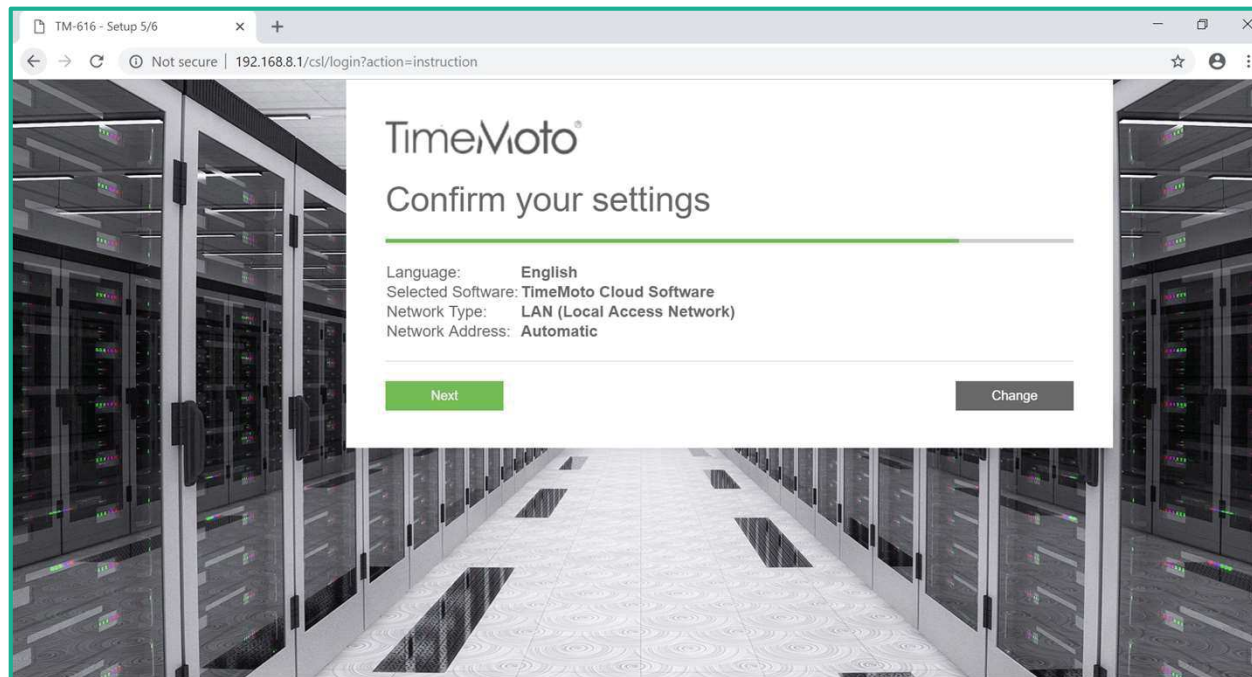
CÓMO INSTALAR Y CONFIGURAR TIMEMOTO



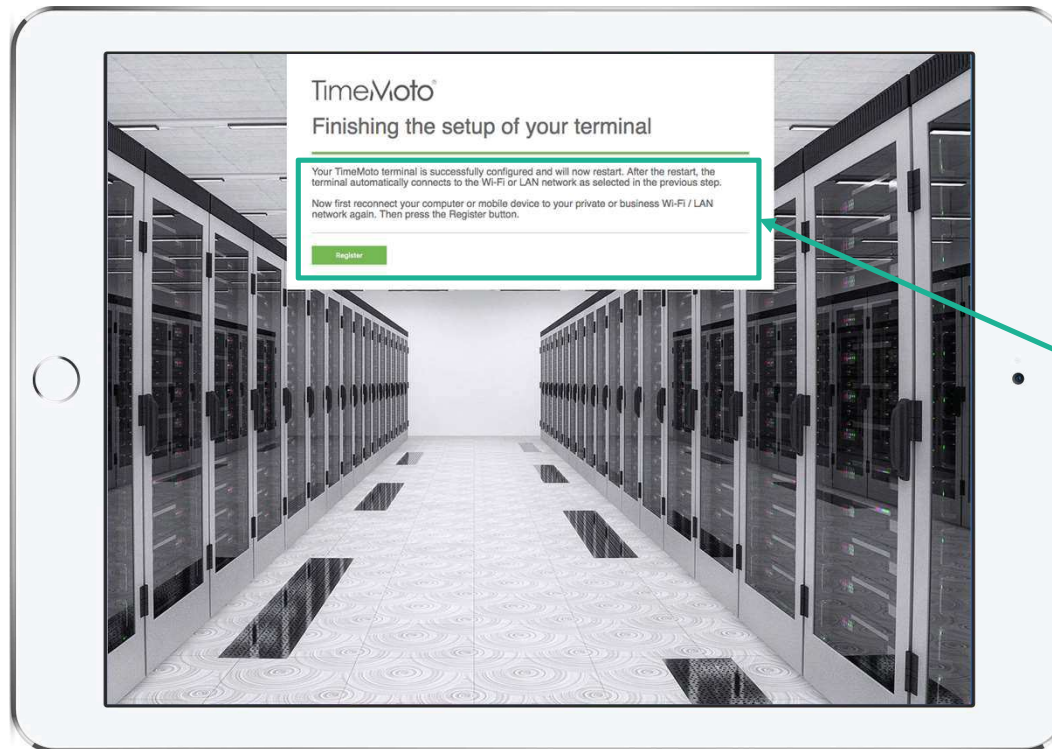
Introduzca el nombre de red inalámbrica de su empresa y la contraseña para conectarse a su red local.

Una vez haya finalizado esta configuración, su terminal TimeMoto se conectará automáticamente a la red Wi-Fi de su empresa.

CÓMO INSTALAR Y CONFIGURAR TIMEMOTO



CÓMO INSTALAR Y CONFIGURAR TIMEMOTO



El terminal TimeMoto guardará la configuración y se reiniciará automáticamente. Durante este proceso de reinicio, su PC restablecerá su conexión Wi-Fi/LAN.

Al hacer clic en el botón "Registrar", será dirigido a un formulario online para crear su cuenta de TimeMoto Cloud o para descargar TimeMoto PC

CÓMO INSTALAR Y CONFIGURAR TIMEMOTO

TimeMoto®

CREATE YOUR TIMEMOTO CLOUD ACCOUNT TIMEMOTO TM-828

Register your TimeMoto terminal and create your TimeMoto Cloud account. After registration, your TimeMoto 30-day trial begins. After 30 days, you can cancel or sign up for a yearly subscription.

Once your registration is completed you will receive:

- A link to activate your Timemoto Cloud account.
- You will be guided through the setup of your Timemoto Cloud account.

Serial number ⓘ 125058816212125

E-mail address

E-mail address confirmation

Purchased at* ☒ Safescan.com ☐ Other

Add subscription* ☒ No ☐ Yes

Next

El número de serie de su terminal se completa automáticamente. Puede encontrar el número de serie en la parte trasera de su terminal TimeMoto.

Introduzca y confirme su dirección de correo electrónico. Esta dirección de correo electrónico será la persona propietaria y de contacto principal para esta cuenta de TimeMoto Cloud o PC

Importante:

La cuenta TimeMoto queda ligada a un contacto principal de la empresa propietaria

REGISTRO DE HUELLAS Y ROSTRO DE LOS USUARIOS



✓ Importante

Los usuarios se crean en el software (PC o Cloud) y a continuación sincronizan con el terminal y hay que asignarles un medio para fichar

En cumplimiento con la legislación europea y el RGPD las huellas dactilares o registros de rostro no se almacenan en los servidores Cloud de TimeMoto. Sólo se almacena un código no trazable y cifrado de forma segura junto a los fichajes en el terminal lo que permite la identificación de los usuarios.

Debido al cumplimiento del RGPD hay que registrar las huellas dactilares o registros de rostro de usuarios en cada terminal donde los empleados vayan a fichar.

GARANTÍA Y SERVICIO TÉCNICO

Garantía

Los terminales tienen 3 años de garantía frente a defectos de fabricación
El tercer año lo obtiene el usuario final registrando la compra del producto en nuestra página web

Servicio Técnico

Disponible para resolver incidencias, contactar preferiblemente *

✓ Enviando la cuestión en el formulario de contacto
<https://www.safescan.com/contact>

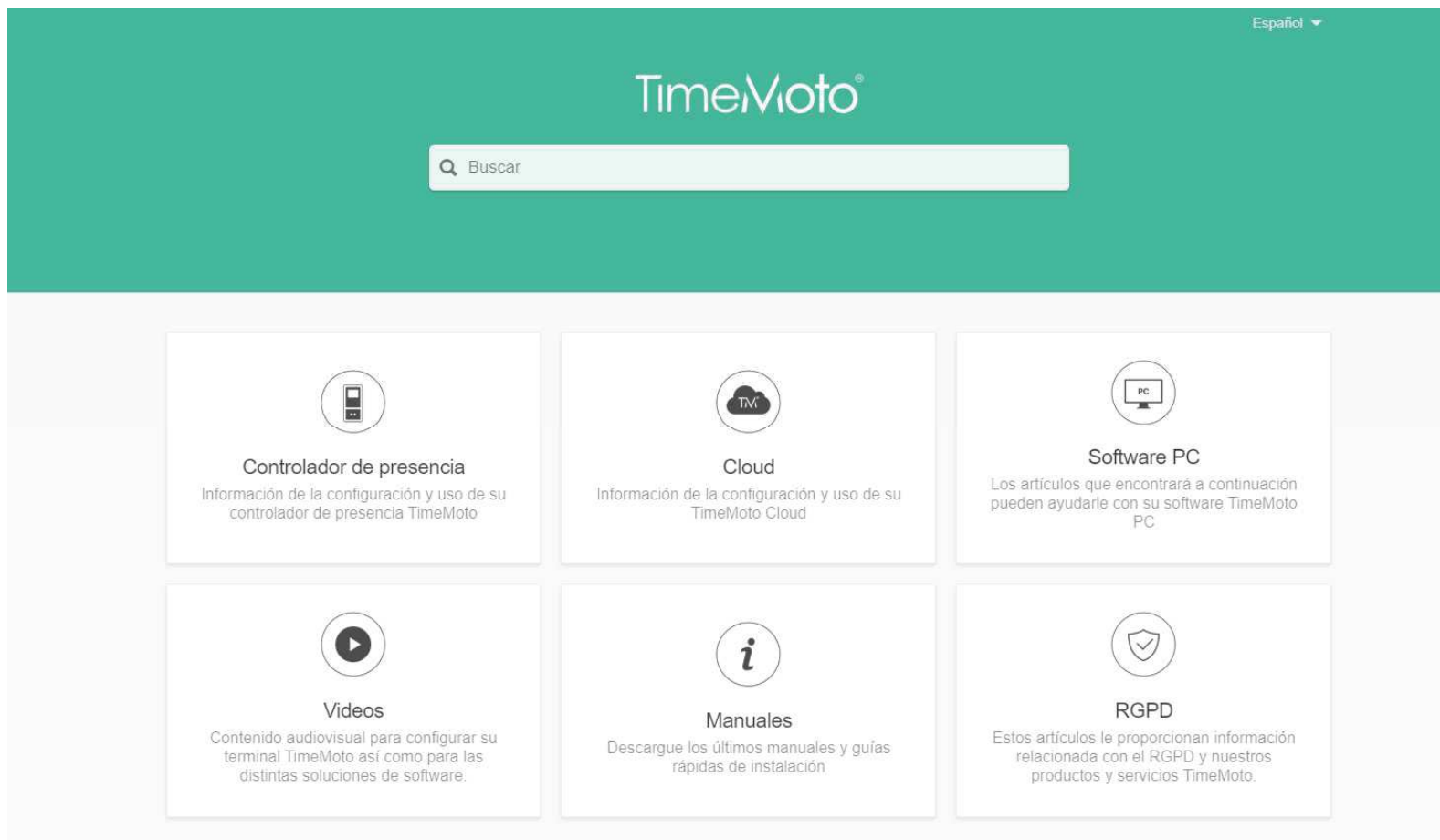
✓ Enviando un correo electrónico a
support@Safescan.com

También disponemos de un teléfono de contacto local:
91 123 23 92

* Lo puede solicitar el cliente final

Centro de soporte TimeMoto

<https://support.timemoto.com/es>



Gracias